

PROCÉDURE CAMPUS FRANCE

NIGER

RENTRÉE 2021/2022



« Je suis candidat »
DUT, Licence, Master, Cycle ingénieur





1. Créer mon compte
Campus France



2. Mes informations
personnelles



3. Mon Parcours et
mes diplômes



4. Mes compétences
linguistiques




5. Mon panier de formations



6. Valider mon dossier en
ligne



7. Déposer ma candidature





Je crée mon compte Campus France

TUTO N°1



Les bons reflexes

Je prépare :

- ✓ Ma pièce d'identité : CIN ou Passeport (titre de séjour pour les non-nigériens)
- ✓ Une adresse mail valide

Je note :

- ✓ Mon mot de passe
- ✓ Mon nom et prénom comme indiqué sur le passeport
- ✓ Mon numéro de candidat NE (demandé à l'espace Campus France – ex : NE20-01234)

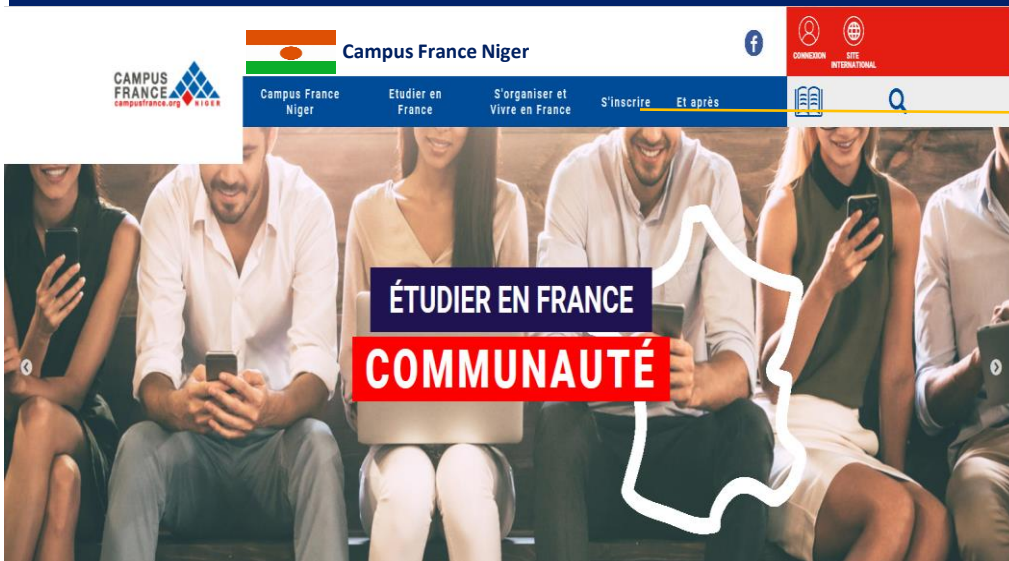


Je crée mon compte Campus France

TUTO N°1

1. Allez sur la page d'accueil du site de Campus France Niger

<http://www.niger.campusfrance.org/>



2. Cliquez sur « S'inscrire » puis sur « je m'inscris ».

3. Vous allez être redirigé vers l'application « Etudes en France » :

<https://pastel.diplomatie.gouv.fr/etudesenfrance/>

4. Cliquez sur Je m'inscris





Je crée mon compte Campus France

TUTO N°1

5. Saisissez les informations demandées

FR

Études en France

univavigen

[Accueil](#) > [Je crée mon compte](#)

Je crée mon compte

Les champs marqués d'un astérisque (*) doivent être renseignés.

Espace Campus France

Tout d'abord, je sélectionne mon Espace Campus France.

Mon Espace Campus France *: Espace Campus France Niger

Adresse électronique

Cette adresse me servira d'identifiant pour accéder à mon compte, et, si je l'accepte, pour recevoir des messages d'information de la part de mon Espace Campus France et des établissements auprès desquels je souhaite candidater.

Adresse électronique *: campusfranceniger@gmail.com

Confirmation de l'adresse électronique *: campusfranceniger@gmail.com

Identité

Nom de famille *: CANDIDAT

Autres noms (patronyme):

Prénom *: Etudiant

Sexe *: Non précisé

format:jj/mm/aaaa

Date de naissance *: 01/01/1996

Pays de naissance *: Niger

Lieu de naissance *: Niamey

Pays de nationalité *: Niger

Saisissez votre adresse e-mail exacte, celle que vous consultez régulièrement et que vous n'allez pas oublier !



Je crée mon compte Campus France

TUTO N°1

5. Saisissez les informations demandées

Pièce d'identité

Pour finaliser mon compte, je remplis avec soin les informations ci-dessous telles qu'elles apparaissent sur ma pièce d'identité.

Type de pièce d'identité * : Carte d'identité

format:jj/mm/aaaa

Date de limite de validité * :

Numéro de pièce d'identité * : 1111111111111111

Pays de délivrance de la pièce d'identité * : Niger

Divers

- ☒ J'accepte que les informations saisies soient exploitées dans le cadre de la procédure de candidature aux études en France
- ☒ Je souhaite m'inscrire au réseau France Alumni. Les données suivantes seront transmises à France Alumni : nom, prénom, email, cursus académique (ou supérieur), cursus professionnel s'il existe, formation pour laquelle je demande un visa.

Créer mon compte

6. Cliquez sur "Créer mon compte"

À
RETENIR

- Pour les étrangers résidant en Niger : Saisir un numéro de passeport ou une carte de séjour en cours de validité.



Je crée mon compte Campus France

TUTO N°1

7. Confirmation de la création du compte

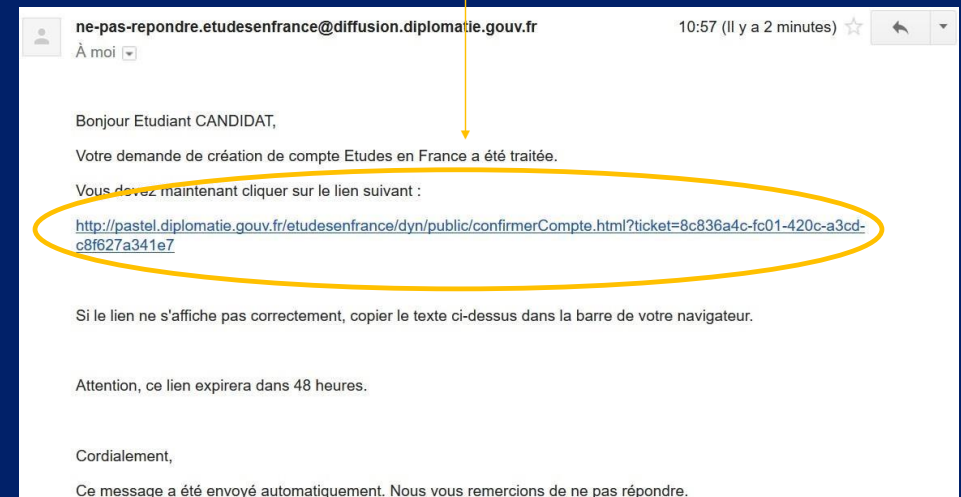


Ce mail est envoyé dans un délai maximum de 24 heures.

Si vous n'avez pas reçu de mail d'activation, cela peut être dû à :

- ❖ Une faute de frappe dans votre adresse e-mail
- ❖ Votre filtre anti-spam a peut-être considéré l'e-mail d'activation comme un courrier indésirable (spam).
- ❖ L'inscription n'a pu avoir lieu car vous utilisez peut-être un ancien navigateur. Nous vous recommandons de télécharger la dernière de votre navigateur.
- ❖ "Javascript" est peut-être désactivé sur votre navigateur. Vérifiez les paramètres de votre navigateur et confirmez que "Javascript" est activé.

8. Après réception du mail de confirmation, cliquez sur le lien suivant





Je crée mon compte Campus France

TUTO N°1

9. Saisissez votre adresse mail et créez un mot de passe pour accéder à votre dossier

FR

Études en France

univignob

[Accueil](#) > Saisie du mot de passe

Saisie du mot de passe

Pour confirmer la création de votre compte, vous devez saisir votre email et définir votre mot de passe.

Adresse électronique *:

Mot de passe *:

Confirmation du mot de passe *:

Le mot de passe doit :

- avoir entre 8 et 15 caractères
- respecter au minimum trois des règles suivantes :
 - avoir au moins une minuscule
 - avoir au moins une majuscule
 - avoir au moins un chiffre
 - avoir au moins un caractère spécial (hors caractères alphabétiques et numériques)

10. Cliquez sur
«Confirmer la création de mon compte»



- Le mot de passe sera demandé à chaque connexion à votre compte
- Il ne faudra pas l'oublier !



Je crée mon compte Campus France

TUTO N°1

11. Cliquez sur :
«Me connecter à l'application Etudes en France»



Accueil

Accueil

BIENVENUE
SUR
L'APPLICATION

- Vous avez créé votre compte Campus France et vous disposez actuellement d'un numéro d'identifiant (exemple: NE20-00001)
- Il vous sera demandé à chaque échange avec votre Espace Campus France et vous devrez toujours l'avoir avec vous



Mes informations personnelles

TUTO N°2



Les bons reflexes

Je prépare :

- ✓ Une photo d'identité récente (format passeport)
- ✓ Mon numéro de téléphone actuel
- ✓ Mon justificatif « cas particulier »
 - ❖ Bac français
 - ❖ Bourse du gouvernement français
 - ❖ Bourse du gouvernement Nigérien
 - ❖ Bourse Erasmus Mundus, Erasmus +
 - ❖ Bourse d'un organisme public Nigérien ou français
 - ❖ Convention de partenariat entre les deux établissements (échange)



Mes informations personnelles

TUTO N°2

Si vous avez déjà candidaté via Campus France auparavant, vous devez seulement mettre à jour cette section qui est déjà pré-remplie :

1.1 - Je saisis mes informations personnelles **Incomplet**


Au cours de cette étape, nous vous demandons de saisir vos coordonnées, votre cursus scolaire et professionnel, et de nous renseigner sur votre niveau en français.

Les informations personnelles sont classées en trois rubriques :

Mes informations personnelles

Les champs marqués d'un astérisque (*) doivent être renseignés.

Je déplie chacune des parties ci-dessous

-  Ma situation personnelle actuelle **Incomplet** >>
-  Mon parcours et mes diplômes **Incomplet** >>
-  Mes compétences linguistiques **Incomplet** >>

Retour



Mes informations personnelles

TUTO N°2

Identifiants et photo

Manque justificatif

Mon email (connexion et contact) : mazawageismael@gmail.com

Mon identifiant Etudes en France : NE20-00036

Antenne qui traite mon dossier : Sera connue après saisie des coordonnées ci-dessous.

Photographie d'identité :

Scanner une photographie d'identité d'environ 26 mm de large et 32 mm de haut de qualité 300 DPI. Le fichier doit être au format JPG ou PNG et ne doit pas dépasser une taille de 50 ko.

[Modifier ma photo](#)

Scannez et téléchargez une photo d'identité récente (6 mois maximum)

Identifiants et photo

Complet

Mon email (connexion et contact) : letudiant.candidat@gmail.com


Mon identifiant Etudes en France : NE20-00036

Antenne qui traite mon dossier : Sera connue après saisie des coordonnées ci-dessous.

Photographie d'identité :

Scanner une photographie d'identité d'environ 26 mm de large et 32 mm de haut de qualité 300 DPI. Le fichier doit être au format JPG ou PNG et ne doit pas dépasser une taille de 50 ko.

[Modifier ma photo](#)



Cette rubrique est désormais complète



Mes informations personnelles

TUTO N°2

Identité

Manque justificatif ← [Modifier Justificatifs\(0\)](#)

Vous devez joindre une photocopie de votre pièce d'identité

Nom de famille :	CANDIDAT	Prénom :	Etudiant
Autre nom (patronyme) :		Sexe :	Non précisé
Date de naissance :	01/01/1996	Type de pièce d'identité :	Carte d'identité
Pays de naissance :	Niger	Numéro de pièce d'identité :	88888888
Lieu de naissance :	Niamey	Pays de délivrance de la pièce d'identité :	Niger
Pays de nationalité :	Niger	Date limite de validité :	01/01/2019

Scannez et téléchargez une pièce d'identité :

- Carte d'identité nationale (CIN)
- Passeport
- Titre de séjour (Pour les non-Nigériens)

Identité

Complet ← [Modifier Justificatifs\(1\)](#)

Vous devez joindre une photocopie de votre pièce d'identité

Nom de famille :	CANDIDAT	Prénom :	Etudiant
Autre nom (patronyme) :		Sexe :	Non précisé
Date de naissance :	01/01/1996	Type de pièce d'identité :	Carte d'identité
Pays de naissance :	Niger	Numéro de pièce d'identité :	88888888
Lieu de naissance :	Niamey	Pays de délivrance de la pièce d'identité :	Niger
Pays de nationalité :	Niger	Date limite de validité :	01/01/2019



Mes informations personnelles

TUTO N°2

Coordonnées

Incomplet

[Modifier](#)

Adresse :

Province / état / région :

Code postal :

Ville :

N° de téléphone fixe :

N° de téléphone
portable :

Saisissez votre adresse complète et exacte, celle-ci déterminera l'antenne Campus France qui traitera votre dossier

(vous serez automatiquement affecté(e) à l'Espace Campus France le plus proche de votre adresse postale)

Saisissez deux numéros de téléphone valides et joignables

Campus France aura éventuellement besoin de vous joindre sur ces numéros

Coordonnées

Complet

[Modifier](#)

Adresse : 20 avenue de Paris

Province / état / région : Niamey

Code postal : 1080

Ville : Niamey

N° de téléphone fixe : +227 00 00 00 01

N° de téléphone
portable : +227 00 00 00 01



Mes informations personnelles

TUTO N°2

Statut particulier

Incomplet

[Modifier](#)

Cliquez sur "Modifier"

Merci de préciser si vous êtes dans l'un des cas particuliers suivants. Si vous déclarez être dans l'un des cas suivants, vous devez joindre une pièce justificative.

Bourse :

Autre cas :

Statut particulier

Merci de préciser si vous êtes dans l'un des cas particuliers suivants, ou de cocher la case "Je ne suis dans aucun des cas mentionnés ci-dessus".

Bourse :

Autre cas :

☐ Je ne suis dans aucun des cas mentionnés ci-dessus

Enregistrer

Annuler

Si vous êtes boursier

Si vous avez un bac français

Cochez cette case si vous n'êtes dans aucun des deux premiers cas



Mon parcours / mes diplômes

TUTO N°4



Les bons reflexes

Je prépare :

- ✓ Mes relevés de notes traduits en français
 - ❖ Depuis la 2^{ème} année secondaire pour un niveau BAC, BAC+1, BAC+2
 - ❖ Depuis le Baccalauréat pour un niveau BAC+3
- ✓ Mon CV à jour (facultatif mais vivement recommandé)
- ✓ Mes justificatifs de stage et d'emploi
- ✓ Mes attestations de formation
- ✓ Mes activités associatives
- ✓ Mes séjours linguistiques






Mon parcours / mes diplômes

TUTO N°3

Mes informations personnelles


Les champs marqués d'un astérisque (*) doivent être renseignés.

Je dépile chacune des parties ci-dessous

 Ma situation personnelle actuelle	Complet	>>
 Mon parcours et mes diplômes	Incomplet	>>
 Mes compétences linguistiques	Incomplet	>>

Retour

La rubrique "Ma situation personnelle actuelle" étant complète, vous pouvez saisir votre parcours et vos diplômes

 Ma situation personnelle actuelle	Complet	>>
 Mon parcours et mes diplômes	Incomplet	>>

Mon Curriculum Vitae (CV)

Vous pouvez ajouter votre CV au format PDF, PNG ou JPEG.
Le fichier ne doit pas dépasser 300 ko.

[Comment faire un scan lisible ?](#)

Ajouter un fichier

Aucun fichier sélectionné.

Téléchargez d'abord votre CV !
Cette étape est facultative mais elle est fortement recommandée et appréciée par les établissements français



Mon parcours / mes diplômes

TUTO N°4

Mon cursus

Votre parcours doit comporter au moins 1 activité et toutes vos activités doivent être approuvées par au moins un justificatif.

Aucun élément.

Ajouter :

Une année d'études supérieures

Une année d'études supérieures

Un diplôme d'études supérieures

Un bac ou équivalent

Une année de lycée

Un concours

Une autre activité

Ajouter

Cliquez sur le menu déroulant pour voir toutes les options

Ajoutez toutes vos activités, classées par année :

- Activités salariales, associatives ou stages dans "Une autre activité"
- Années d'études secondaires dans "Une année de lycée"
- Années d'études supérieures dans "Une année d'études supérieures"
- Votre diplôme et relevé de notes du bac dans "Un bac ou équivalent"
- Votre admission et résultats concours dans "Un concours"...



- Depuis votre 2^{ème} année secondaire, si vous êtes bachelier ou si vous n'avez pas validé (réussi) un bac +2
- Depuis votre bac, si vous avez déjà validé un bac +2
- Les années non-saisies ou non-justifiées dans votre cursus seront considérées comme des années blanches. Même les années redoublées doivent être mentionnées.



Mon parcours / mes diplômes

TUTO N°4

2017 Complet	Etudes supérieures Informatique Bac +5	ECOLE NATIONALE D'INGENIEURS DE TUNIS Tunis , Gouvernorat De Tunis , Tunisie Moyenne : 12.00	Modifier Supprimer Justificatifs(1)
2016 Complet	Etudes supérieures Informatique Bac +4	ECOLE NATIONALE D'INGENIEURS DE TUNIS Tunis , Gouvernorat De Tunis , Tunisie Moyenne : 12.00	Modifier Supprimer Justificatifs(1)
2015 Complet	Etudes supérieures Informatique Bac +3	ECOLE NATIONALE D'INGENIEURS DE TUNIS Tunis , Gouvernorat De Tunis , Tunisie Moyenne : 12.00	Modifier Supprimer Justificatifs(1)
2014 Complet	Concours Concours National d'Accès aux Cycle... Sciences de l'ingénieur	INSTITUT PREPARATOIRE AUX ETUDES D'INGENIEURS DE TUNIS Tunis , Gouvernorat De Tunis , Tunisie Moyenne : Non renseigné Mention : Pas de mention	Modifier Supprimer Justificatifs(2)
2014 Complet	Etudes supérieures Sciences de l'ingénieur Bac +2	INSTITUT PREPARATOIRE AUX ETUDES D'INGENIEURS DE TUNIS Tunis , Gouvernorat De Tunis , Tunisie Moyenne : 03.00	Modifier Supprimer Justificatifs(1)
2013 Complet	Etudes supérieures Sciences de l'ingénieur Bac +1	INSTITUT PREPARATOIRE AUX ETUDES D'INGENIEURS DE TUNIS Tunis , Gouvernorat De Tunis , Tunisie Moyenne : 10.00	Modifier Supprimer Justificatifs(1)
2012 Complet	Baccalauréat ou équivalent Mathématiques	Lycée SADIKI Tunis , Gouvernorat De Tunis , Tunisie Moyenne : Non renseigné Mention : Non renseigné	Modifier Supprimer Justificatifs(2)

Chaque ligne du tableau doit être justifiée par des relevés de notes ou une attestation.

Même les activités en cours (pour l'année actuelle) doivent être mentionnées et leurs justificatifs scannés (attestation de présence, bulletin de notes ..)

À
SAVOIR

- D'autres exemples de cursus (étudiants en licence, master, écoles d'ingénieurs, en DUT...) sont présentés dans le guide « Remplir son dossier : Parcours et diplômes ».



Mon parcours / mes diplômes

TUTO N°4

Les étudiants ayant obtenu une préinscription ou une convocation à un concours.

Les boursiers et étudiants ayant obtenu un bac français ou un diplôme d'études supérieures (en France)

Mon niveau de français

Si vous avez passé un test de français, ne remplissez pas cette rubrique : ajoutez votre test dans la rubrique "Mes tests et examens de français"

Vous pouvez joindre des justificatifs pour appuyer votre déclaration (bulletin de notes, certificat de scolarité...)

J'ai passé tout ou partie de ma scolarité en français : **Oui**

Etablissement : **ECOLE NATIONALE D'INGENIEU...**

[Modifier](#)
[Justificatifs\(0\)](#)

Ville : **Niamey**

J'ai déjà étudié le français : **Oui**

Volume d'heures de cours de Français : **Plus de 1000 heures**

Sur une durée de : **4 ans et plus**

Niveau atteint : **Avancé**

Le test de français n'est pas obligatoire, sauf s'il est exigé par l'établissement

Aucun justificatif ne sera demandé pour compléter cette rubrique.



Mon panier de formations

TUTO N°5



Les bons reflexes

Je prépare / je réfléchis à :

- ✓ Mon projet d'études et les différentes formations possibles
- ✓ La spécialité que je souhaite étudier en cohérence avec mon parcours initial

Je me renseigne sur :

- ✓ Les prérequis et les conditions d'admission de chaque établissement ajouté à mon panier
- ✓ La nature des formations et mon éligibilité à celles-ci
- ✓ La vie étudiante au sein de l'établissement
- ✓ La qualité de vie dans la/les ville(s) choisie(s)
- ✓ La possibilité de poursuite d'études à l'issue des formations et leurs débouchés professionnels
- ✓ Le statut de l'établissement : connecté ou non-connecté à la plateforme Etudes en France?



Je dois ajouter au minimum un établissement connecté dans mon panier de formations



Mon panier de formations

TUTO N°5

Vérifiez les règles de constitution
du panier de formations

Cliquez ici pour ajouter
une formation

Mon panier de formations ?

[Règles de constitution du panier de formation](#)

Votre panier ne contient pas de formations

+ Ajouter une formation

Votre panier ne contient aucune demande de formation. Cliquer sur le bouton "Ajouter une formation" pour remplir votre panier.

Retour

À
NOTER

Certains établissements exigent une procédure parallèle, auquel-cas vous devrez obligatoirement vous renseigner sur celle-ci auprès de ces derniers



Je valide mon dossier en ligne

TUTO N°6



Les bons reflexes

Je vérifie que mon dossier électronique est complet :

- ✓ Mes informations personnelles
- ✓ Mon parcours / mes diplômes
- ✓ Mes compétences linguistiques
- ✓ Mon panier de formations

« Je sou mets » mon dossier en ligne pour le valider.

Une fois votre dossier validé, vous ne pourrez plus le modifier !



Je valide mon dossier en ligne

TUTO N°6

1. Vérifiez que toutes les sections de votre compte sont correctement remplies avant de les valider et pouvoir ainsi soumettre votre dossier.

2. Cochez ensuite la case "J'ai bien relu mon dossier et je confirme l'exactitude des informations qu'il contient"

3. Enfin, confirmez votre choix définitif.

Je vérifie que tout est complet et je confirme mon choix

Je vérifie que tout est complet, et je complète si besoin

Mes informations personnelles	
Ma situation personnelle	Complet Accéder à la section
Mon parcours et mes diplômes	Complet Accéder à la section
Mes compétences linguistiques	Complet Accéder à la section
Mon projet d'études principal	ECOLE NATIONALE D'INGENIEURS DE Niger · Ecole spéciale des travaux publics du bâtiment et de l'industrie Ecole spéciale des travaux publics du bâtiment et de l'industrie Site de Cachan Complet Accéder à la section

Je relis mon dossier et je confirme mon choix auprès de mon espace Campus France

☒ J'ai bien relu mon dossier et je certifie l'exactitude des informations qu'il contient

Attention, après la soumission de votre dossier, vous ne pourrez plus le modifier !

Je confirme mon choix définitif auprès de l'Espace Campus France



Je dépose ma candidature

TUTO N°7



Les bons reflexes

Avant de me rendre à Campus France, je dois :

- ✓ Vérifier l'Espace Campus France auquel je suis rattaché dans la rubrique « identité »
- ✓ Préparer les documents pour déposer mon dossier de candidature
- ✓ Consulter les horaires d'ouverture de l'espace Campus France en question

A mon arrivée à Campus France, je transmets :

- ✓ Mon numéro candidat NE (obligatoire)
- ✓ Une somme de 65 000 F CFA au secrétariat général



Campus France Niger

Centre Culture Franco Nigérien Jean Rouch
Rue du Musée National

Téléphone : (+227) 92 18 56 84 / 20 73 48 34

Email : campusfranceniger@gmail.com



www.niger.campusfrance.org

